

# Créer une collection électronique locale

Tout se passe via le menu [Ressources > Ajouter une collection locale](#).

Le processus de création permet de créer la collection puis les services associés le cas échéant. L'ajout de portfolio se fait depuis le menu de service comme pour une collection existante avec les mêmes modalités :

- ajout manuel à la volée
- chargement de fichier
- chargement d'un jeu de portfolio locaux préalablement créés

## La première étape consiste à identifier la collection

Éditeur de collection électronique

Enregistrer et continuer

Nom public *	<input type="text"/>
Nom public (outrepasser)	<input type="text"/>
Description	<input type="text"/>
Description interne	<input type="text"/>
Type de collection	<div>Bouquet sélectif</div>
Type de service	<div>Texte intégral</div>
Bibliothèque	<div></div>

- **Nom public** ⇒ ce nom ne pourra plus être changé par la suite, à la différence du **Nom public (Outrepasser)**
- **Description** et **Description interne** : des infos publiques pour les premières, internes pour les secondes, permettant d'identifier une collection
- **Type de collection** ⇒ voir [infos dans le Vade mecum des données](#)
- **Type de service** ⇒ voir [infos dans le Vade mecum des données](#)
- **Bibliothèque** ⇒ a priori, ce sera toujours la bibliothèque électronique

## La 2e étape permet de créer le service

Attention : cette étape n'est pas proposée si vous créez une collection de type base de données.

## < Éditeur de service électronique

[Annuler](#)[Enregistrer](#)

**i** Collection électronique locale Collection de test:getFullTxt créée avec succès



**Nom de la collection électronique** Collection de test  
**Identifiant de Collection** 61141669070004672  
**Type de service** Texte intégral  
**Identifiant Service** 62141669060004672  
[View all services](#)



### Information d'activation

### Description du service

### Informations de lien

### Ressources électroniques

### Notes

### Historique

Statut de l'Activation du Service

☒ Indisponible ☐ Disponible

Activer à partir du



Actif jusqu'au



Service temporairement indisponible

☐ Non ☐ Oui

Service indisponible à ce jour



Raison d'indisponibilité du service

- **Statut de l'activation du service** : pensez à le passer en disponible si vous voulez donner l'accès immédiatement
- **Activer à partir du** et **Actif jusqu'au** : remplacent le champ précédent, si une de ces dates est renseignée la collection sera active dans l'intervalle de date indiquée, indépendamment du statut indiqué
- **Service temporairement indisponible / Service indisponible à ce jour** ⇒ renseigner l'un des deux si vous souhaitez une désactivation provisoire (dans le premier cas, c'est la date du jour qui est retenu ; dans le second, il est possible de préciser une date) ; si le champ **Raison d'indisponibilité du service** est rempli, l'information sera affichée au catalogue public

Source: test

Texte intégral disponible à : [Collection de test](#)

Service temporairement indisponible en raison de Parce que j'ai pas envie

Comme il n'est pas possible de retrouver les services pour lesquels nous avons coché cette case, je dois faire une vérification pour savoir si elle s'efface automatiquement le lendemain ou pas. Dans tous les cas, l'utilisation d'un statut ad hoc via les tâches d'activation me paraît recommandé.

Avant de valider et de passer à l'étape suivante, il faut bien penser à renseigner les autres onglets du service. En cas d'oubli, il est toujours possible d'y revenir ensuite.

## Onglet Description du service

- **Type de service** : ne fait que répéter l'information saisie à l'étape précédente

- **Description** : fonctionne comme les descriptions de collection. Attention, le champ 'Outrepasser' ne fonctionne pas actuellement.

## Onglet 'Informations de lien'

Voir la page [Vade-mecum des données](#) pour le paramétrage détaillé de cette zone.

## 3e étape : compléter les informations de collection

< Éditeur de collection électronique Annuler Enregistrer

Nom de la collection électronique : Collection de test - 2 i

Identifiant de Collection : 61141668970004672

Description de la collection électronique | Information générale | Information supplémentaire | Notes | Historique

Information sur la collection électronique

Source :

Identifiant de la source :

Créateur :

Titre alternatif :

URL Niveau de la collection électronique :

URL Niveau de la collection électronique :

Collection électronique gratuite ? ☐ Non gratuit ☐ Gratuit

Proxy activé pour la collection électronique ☒ Non ☐ Oui

Proxy sélectionné pour la collection électronique :

Langue :



Catégorie :



Information descriptive supplémentaire : Sélectionner dans une liste

Nombre de portfolios : 0

Jeu de caractère : -

Services disponibles

[Ajouter un service local](#) [Rafraîchir](#)  

	Disponibilité	Type de service	Nombre de portfolios	Ressources électroniques actives	Activer à partir du	Actif jusqu'au	
1		Full Text	0	0	-	-	

- **Source, Identifiant de la source, Créateur et Titre alternatif** ⇒ ces champs sont indiqués comme destinés à un usage futur dans Alma, donc ne pas renseigner
- **URL Niveau de la collection électronique (x2)** : la première est enregistrée pour être associée à la collection, elle permet l'accès à la ressource au niveau collection ; la seconde permet d'outrepasser la première et restera éditable dans le futur
- **Collection électronique gratuite ?** : indicateur de gratuité
- **Proxy activé pour la collection électronique** + Sélection du proxy : ne concerne que le niveau collection, pour une activation du proxy pour toutes les ressources, il faut activer le proxy au niveau du service
- **Langue** : la langue de la collection (à usage statistique et de recherche)
- **Catégorie** : je cite Ex libris 'Le sujet traité par la collection en ligne (facultatif). Ce champ n'a pas d'utilité fonctionnelle.'

- **Information descriptive supplémentaire** : permet d'associer la notice bibliographique décrivant le niveau collection

A noter : on constate en bas de page que le service que l'on vient de créer est bien là.

From:  
<https://rebub-sgbm.frama.wiki/> - Le wiki du SGBm du Rebub

Permanent link:  
[https://rebub-sgbm.frama.wiki/new:administration\\_configuration:alma:docelec:collection\\_locale?rev=1543338780](https://rebub-sgbm.frama.wiki/new:administration_configuration:alma:docelec:collection_locale?rev=1543338780)

Last update: 2018/11/27 18:13

