

Les notices liées : Configuration des liens entre notices pour l'inventaire physique

Alma permet d'établir un lien à partir d'une notice de dépouillement un lien vers l'inventaire de la notice hôte des exemplaires. Ces liens sont établis à partir des notices contenant les champs Unimarc suivants.

410	Appartient à la collection
423	Est publié avec
461	Dans
462	Sous-ensemble
463	Comprend / Dans
464	Contient

Le lien vers la notice bibliographique est établi à partir du PPN présent dans le champ 4## (\$1 commence par 001 dans Alma , \$0 dans le SUDOC)

Le lien peut être établi : * d'une notice bibliographique vers une autre notice bibliographique * d'une notice bibliographique vers un exemplaire lié à une autre notice bibliographique

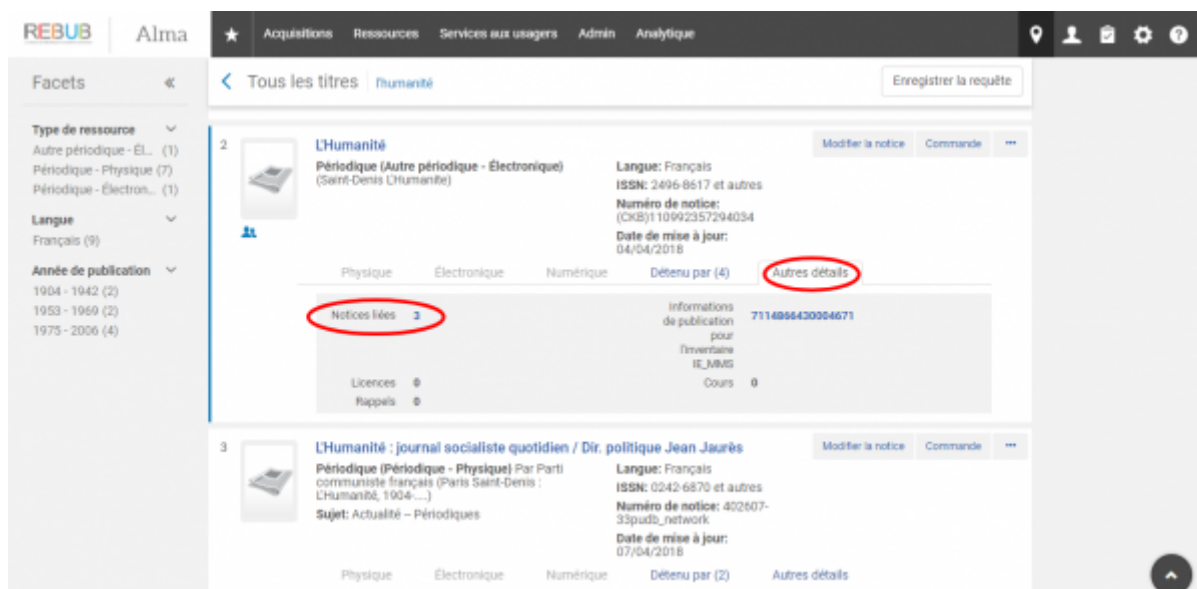
□ La liaison entre notices n'est effective qu'après l'exécution du service **MMS - Construire des relations d'enregistrement**. Ce service est lancé chaque jour à 23h00

Pour qu'une liaison soit établie il est nécessaire que les deux notices soient présentes dans la même institution. Il est donc nécessaire que la notice de dépouillement soient liées à minima à une notice holding ou contienne un champ local.

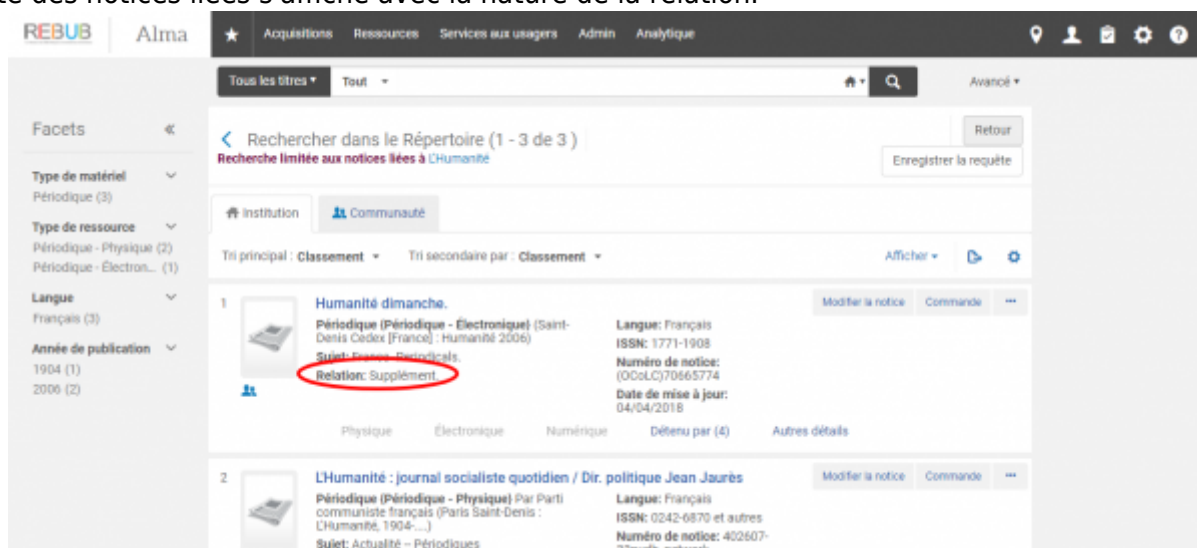
Afficher les notices liées

A partir de la liste des résultats

Cliquer sur **Autres détails** puis cliquer sur le nombre sous **notices liées**.

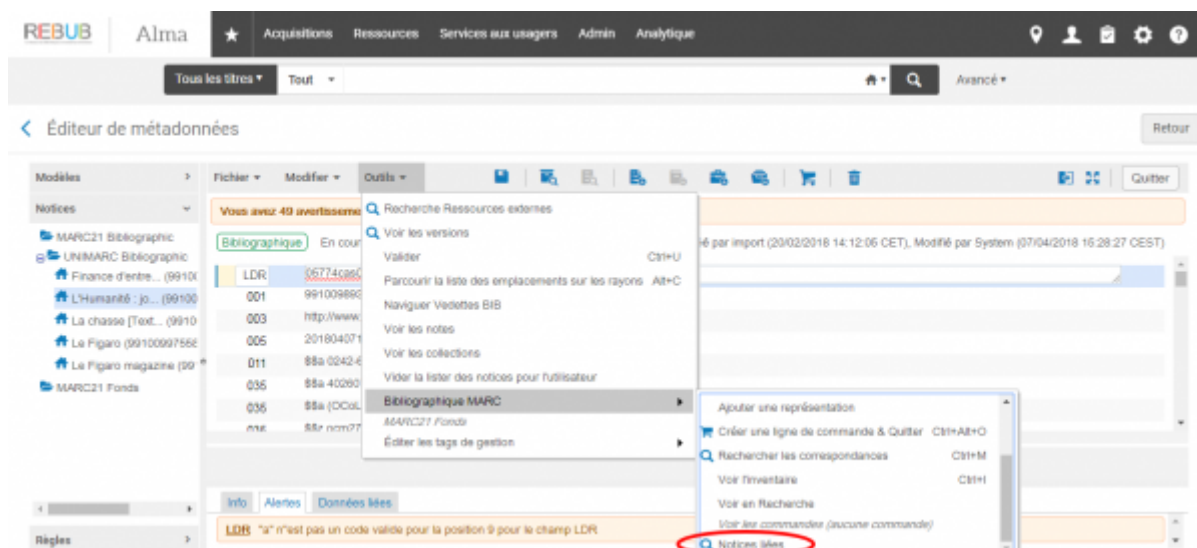


La liste des notices liées s'affiche avec la nature de la relation.



A partir de l'éditeur des métadonnées

Cliquer sur **Outils>Bibliographique MARC>Notices liées**.



La liste des notices liées s'affiche dans la fenêtre de droite. Les titres des documents n'apparaissent

pas lorsque la notice est en Unimarc. Un ticket a été ouvert auprès du prestataire.

Lien d'une notice bibliographique vers un fascicule

Ce type de lien concerne des notices de monographies et des notices de parties composantes

- Liste à puce Notices de monographies + 461 = Numéros thématiques + 305
- * Notices de partie composante (008 = asx dans le SUDOC / position 6&7 du label = "aa" dans Alma) + 463 \$x (présence d'un ISSN) = Notices d'articles + 305

Sur la notice de dépouillement

Au niveau bibliographique

Le lien vers le fascicule est établi par l'ajout d'un ou plusieurs sous champs \$v à la zone de lien. Chaque \$v doit être préfixé par le libellé précisant sur quel élément d'identification est établi le lien. Utilisez :

- yr: pour l'année
- no: pour le volume ou le code à barre

```
461    $$t Notes et études documentaires - Documentation française $$x
0029-4004 $$v no: 5112 $$v yr: 2000 $$1 001(PPN)001037595 $$5 33PUB
461    $$t Notes et études documentaires - Documentation française $$x
0029-4004 $$v no: 0BXD0345750 $$v yr: 2000 $$1 001(PPN)001037595 $$5 33PUB
```

From:
<https://rebus-sgbm.frama.wiki/> - Le wiki du SGBm du Rebus

Permanent link:
https://rebus-sgbm.frama.wiki/new:administration_configuration:alma:gestion_ressources:les_notices_liees?rev=1558449428

Last update: 2019/05/21 16:37

