











Tester l'authentification

Etat de la configuration

Institution	Authentification externe sur Alma	Authentification externe sur Primo
BXSA		
IEP		
INP		
UB		
UBM		

Alma

Entity ID à autoriser

IDP	Interfaces de production	Interfaces Bac à sable
BXSA	https://pudb-network.alma.exlibrisgroup.com/mng/login https://pudb-bxsa.alma.exlibrisgroup.com/mng/login	https://sandbox02-eu.alma.exlibrisgroup.com/mng/login
IEP	https://pudb-iep.alma.exlibrisgroup.com/mng/login https://pudb-network.alma.exlibrisgroup.com/mng/login	
INP	https://pudb-inp.alma.exlibrisgroup.com/mng/login https://pudb-network.alma.exlibrisgroup.com/mng/login	
UB	https://pudb-ub.alma.exlibrisgroup.com/mng/login https://pudb-ubm.alma.exlibrisgroup.com/mng/login https://pudb-inp.alma.exlibrisgroup.com/mng/login https://pudb-iep.alma.exlibrisgroup.com/mng/login https://pudb-bxsa.alma.exlibrisgroup.com/mng/login https://pudb-network.alma.exlibrisgroup.com/mng/login ¹⁾	
UBM	https://pudb-ubm.alma.exlibrisgroup.com/mng/login https://pudb-network.alma.exlibrisgroup.com/mng/login	

URL de connexion pour l'authentification externe

	33PUDB_1	33PUDB_5	33PUDB_NETWORK
BXSA	Institution 33PUDB_1 pour BXSA	Institution 33PUDB_5 pour BXSA	Institution 33PUDB_NETWORK pour BXSA
IEP	Institution 33PUDB_1 pour IEP	Institution 33PUDB_5 pour IEP	Institution 33PUDB_NETWORK pour IEP
INP	Institution 33PUDB_1 pour INP	Institution 33PUDB_5 pour INP	Institution 33PUDB_NETWORK pour INP
UB	Institution 33PUDB_1 pour UB	Institution 33PUDB_5 pour UB	Institution 33PUDB_NETWORK pour UB

	33PUDB_1	33PUDB_5	33PUDB_NETWORK
UBM	Institution 33PUDB_1 pour UBM	Institution 33PUDB_5 pour UBM	Institution 33PUDB_NETWORK pour UBM

Modifier son compte pour utiliser l'authentification externe

A partir de la zone réseau, éditer le compte. [authentification.png](#)

1. Renseigner le champ "Identifiant principal" avec votre login ENT suivi du nom de domaine de votre établissement²⁾.
2. Changer le type de compte de interne à externe
3. Enregistrer et distribuer le compte aux institutions

Primo

Entity ID à autoriser

IDP	Interfaces de production	Interfaces Bac à sable
BXSA	https://pudb-network.alma.exlibrisgroup.com/mng/login https://pudb-bxsa.alma.exlibrisgroup.com/mng/login	https://sandbox02-eu.alma.exlibrisgroup.com/mng/login
IEP	https://pudb-iep.alma.exlibrisgroup.com/mng/login https://pudb-network.alma.exlibrisgroup.com/mng/login	
INP	https://pudb-inp.alma.exlibrisgroup.com/mng/login https://pudb-network.alma.exlibrisgroup.com/mng/login	
UB	https://pudb-ub.alma.exlibrisgroup.com/mng/login https://pudb-ubm.alma.exlibrisgroup.com/mng/login https://pudb-inp.alma.exlibrisgroup.com/mng/login https://pudb-iep.alma.exlibrisgroup.com/mng/login https://pudb-bxsa.alma.exlibrisgroup.com/mng/login https://pudb-network.alma.exlibrisgroup.com/mng/login ³⁾	
UBM	https://pudb-ubm.alma.exlibrisgroup.com/mng/login https://pudb-network.alma.exlibrisgroup.com/mng/login	

Adresses d'authentification

A partir des adresses suivantes, cliquer sur s'identifier et sélectionner l'établissement.

- https://primo-eu2.hosted.exlibrisgroup.com/primo-explore/search?vid=33PUDB_1_VU1
- https://primo-eu2.hosted.exlibrisgroup.com/primo-explore/search?vid=33PUDB_2_VU1
- https://primo-eu2.hosted.exlibrisgroup.com/primo-explore/search?vid=33PUDB_NETWORK_VU1

1) , 3)

L'IDP de l'UB doit autoriser la connexion depuis les entity iD des applications des autres établissements pour permettre au SCOOP d'administrer ces dernières

²⁾

ex :fdahenne@u-bordeaux.fr

From:

<https://rebub-sgbm.frama.wiki/> - Le wiki du SGBm du Rebub

Permanent link:

https://rebub-sgbm.frama.wiki/new:exploitation:gestion_des_environnements:authentification?rev=1520870317

Last update: **2018/03/12 16:58**

